

Инструкция для журнала дежурных классов

Для того, чтобы создать дежурную группу необходимо в журнале успеваемости перейти во вкладку «Журнал дежурных классов».









Главная / Журнал успеваемости / Журнал дежурных классов

Основные журналы Журналы надомного обучения

Журнал дежурных классов

Дежурные классы за 2020 год

[Добавить](#)

Название	Классы	Отделение	Предмет	Преподаватель	Действия
8 дежурка	8в,8а,8б,8 ж	Рус	Биология	Елеусизова Асель	 
8 класс	8б	Рус	Всемирная история	Елеусизова Асель	 
тестовый	7в,7б,7а,7а,8 ж,7 п	Рус	Алгебра	Елеусизова Асель	 
тестовый для 7-х классов	7б,7а,7 к	Рус	Биология	Елеусизова Асель	 

Далее нажать на кнопку «Добавить», указать язык обучения, предмет, название группы, назначить преподавателя и выбрать необходимый класс(подгруппа). В случае создания группы, которая состоит из нескольких классов, то можно удерживая кнопку CTRL выбрать несколько классов.

Журнал дежурных классов

Создание дежурного класса

Язык обучения Русский

Предмет * Геометрия

Название группы * геометрия подгруппы

Учитель * Елеусизова Асель

Классы

5в
6б
6г
7а
8в

Удерживая CTRL можно выбрать несколько значений

Подгруппы

7б (1)
7б (1)
7б (2)
8б (1)
8б (2)

Удерживая CTRL можно выбрать несколько значений



[Сохранить](#)

После того, как пользователь с ролью суперадминистратор либо зам.директор по учебной работе создал группы для дежурных классов, необходимо в разделе «Назначения» указать период преподавания, нажав на кнопку «✎» (редактировать).

Главная / Журнал успеваемости / Журнал дежурных классов / Предметы "дежурный 8 класс по всемирной истории"

Назначения	Оценки	Расписание	Ученики	Настройки
------------	--------	------------	---------	-----------

Добавить назначение Экспорт в Excel

Преподаватель	Предмет	Период	Действия
Елеусизова Асель	Всемирная история <i>отчётный</i>		 

В открывшемся окне указать период преподавания.

Журнал дежурных классов

Редактирование периода преподавания

Дата начала
Например: 31.12.2000



Дата окончания
Например: 31.12.2000

Сохранить Отмена

Далее у каждого преподавателя, которому назначены группы в журнале успеваемости отобразится раздел «Журнал дежурных классов» и список групп и их наименованием.

Дежурные классы за 2020 год

Добавить

Название	Классы	Отделение	Предмет	Преподаватель	Действия
<input type="text"/>		<input type="text"/>	<input type="text"/>	<input type="text"/>	
дежурный 8 класс по всемирной истории	86	Рус	Всемирная история	Елеусизова Асель	 

После нажатия на название группы по умолчанию откроется раздел «Ученики», где преподавателю необходимо нажать на кнопку «Добавить».

Главная / Журнал успеваемости / Журнал дежурных классов / Общий лист всеобща "дежурный 8 класс по всемирной истории"

Назначения Оценки Расписание **Ученики** Настройки

Основной список учеников

[Добавить](#)

Элементы 1–7 из 7.

№	Фамилия и имя учащихся		Действия
1	Абаев Арнур Кайратович		—
2	Алиев Диас		—
3	Арыстанов Марк		—
4	Байкенов Бауржан	Согласно приказу № 133 от 21.09.2020 ученик обучается на дому (с 15.09.2020 по 10.03.2021)	—
5	Сагатова Асель Мейрамовна		—
6	Серикова Айлуна		—
7	Телеужан Аяжан Айдарқызы		—

В открывшемся окне выбрать класс, отметить учеников и нажать на кнопку «Добавить».

Добавить учеников ×

Класс

Ученик *

Удерживая CTRL можно выбрать несколько значений

[Добавить](#) [Закреть](#)

Затем преподавателю необходимо перейти в раздел «Расписание» и в нужный день недели нажать на кнопку «+». В открывшемся окне указать время проведения урока и нажать на кнопку «Сохранить».

Запись расписания

×

Предмет

Всемирная история | Елеусизова Асель

Время начала

12:30

🕒

Время окончания

12:30

🕒

Числитель/Знаменатель

Общий







Сохранить

Отмена

Далее в кабинете преподавателя для созданной группы автоматически создается КТП, необходимо открыть КТП и добавить поурочные планы.

Наименование дежурной группы отображается в колонке «Класс», после колонки «Предмет». Также обратите внимание на знак «👤», который означает тип КТП – «дежурный класс».

Планы

2020	2019	2018				
Мои	Общедоступные	По предмету	По параллелям			
№	Предмет	Класс	Поурочные планы/ Оценки	Дата создания	Тип	Период преподавания
31	Всемирная история	8 класс	9 / 0	21.09.2020		-
32	Всемирная история	дежурный 8 класс по всемирной истории	0 / 0	25.09.2020		-
33	Алгебра	тестовый	0 / 0	21.09.2020		-
34	Биология	тестовый	0 / 0	21.09.2020		2020-09-01 - 2020-12-31
35	География	тестовый	0 / 0	21.09.2020		2020-09-14 - 2020-11-30
36	Биология	тестовый для 7-х классов	0 / 0	21.09.2020		-

Для того, чтобы добавить поурочные планы необходимо нажать на кнопку «Добавить поурочные планы».

[Расписание](#) [Классное руководство](#) **Планы** [АСОМ](#) [Отчеты](#) [Мои заявки](#) [Мой профиль](#) [Новости](#) [Центр уведомлений](#)

Всемирная история дежурный 8 класс по всемирной истории 2020

[Вернуться к списку](#)

дежурный 8 класс по всемирной истории

[Добавить поурочные планы](#)

На открывшейся странице отобразится список поурочных планов, которые доступны для связывания.

[Расписание](#) [Классное руководство](#) **Планы** [АСОМ](#) [Отчеты](#) [Мои заявки](#) [Мой профиль](#) [Новости](#) [Центр уведомлений](#)

Добавление поурочных планов

[Назад](#)

<input type="checkbox"/>	86
<input checked="" type="checkbox"/>	Тамақ істеу техника (18.08.2020)
<input checked="" type="checkbox"/>	Тамақ істеу техника (18.08.2020)
<input checked="" type="checkbox"/>	Ремонт и обслуживание многофункциональной техники (19.08.2020)
<input checked="" type="checkbox"/>	Ремонт и обслуживание многофункциональной техники (19.08.2020)
<input checked="" type="checkbox"/>	Ремонт и техническое обслуживание многофункциональной техники (диагностика, чистка, смазка, ремонт), включая замену комплектующих частей (20.08.2020)
<input checked="" type="checkbox"/>	Ремонт и техническое обслуживание многофункциональной техники (диагностика, чистка, смазка, ремонт), включая замену комплектующих частей (20.08.2020)
<input checked="" type="checkbox"/>	Тест (08.09.2020)
<input checked="" type="checkbox"/>	Проверка (10.09.2020)
<input checked="" type="checkbox"/>	Нулевой урок (11.09.2020)

[Копировать](#)

То есть, те поурочные планы, которые уже имеются в основном КТП. В случае, если дежурная группа создана из учащихся разных классов, то поурочные планы и периоды преподавания учителей в данных классах должны быть идентичными, так как оценки выставленные в журнале дежурного класса отобразятся в основном журнале по данным поурочным планам.